



# Årsmelding Regnskap 2012



Vest-Norges Fiskesalsslág  
– deres serviceorganisasjon!






Foto: Lene Bognøy, Erlend Nordheim, Jim Hensley, Tom Haga, Norges Sjømatråd

Grafisk Produksjon: Fjordenes Tidende.  
Trykk: E. Natvik Prenteverk.

## Styret 2012

I perioden 01.01.12 - 31.12.12 – valgt på representantskapsmøtene i 2011 og 2012 konstituert på styremøter 28.04.11 og 19.04.12.

4 medl. fra Sogn og Fjordane og 2 medl. fra Hordaland iflg. vedtektene.

I perioden 01.01.12 – 19.04.12. valgt på representantskapsmøtet i 2010 og 2011.

### LEDER

**Jakob M. Jakobsen, Fjell**  
Vara: Jarle Glesnes,  
Elling Røttingen

### NESTLEDER

**Geir Ove Borgundvåg, Stadlandet**  
Vara: Roar Norheim,  
Per Elmer Årsheim

### ØVRIGE STYREMEDLEMMER

**Bjørn Årdal, Måløy**  
Vara: Birger Grotle,  
Geir Magne Røys

**Bjørn Nygård, Bremanger**  
Vara: Kristian Korneliussen,  
Geir Ove Jørgensen

**Johannes S. Røttingen, Lepsøy**  
Vara: Rune Lønning,  
Jan Ove Fylkesnes

**Johnny Ytrøy, Ytrøygrend**  
Vara: Atle Fedøy,  
Steinar Nekkøy

### ARBEIDSUTVALG

Jakob M. Jakobsen  
Geir Ove Borgundvåg  
Bjørn Årdal

I perioden 19.04.12 – 31.12.12. valgt på representantskapsmøtene i 2011, 2012 og på styremøte 19.04.2012.

### LEDER

**Jakob M. Jakobsen, Fjell**  
Vara: Jarle Glesnes,  
Elling Røttingen

### NESTLEDER

**Geir Ove Borgundvåg, Stadlandet**  
Vara: Roar Norheim,  
Per Elmer Årsheim

### ØVRIGE STYREMEDLEMMER

**Bjørn Årdal, Måløy**  
Vara: Birger Grotle,  
Geir Magne Røys

**Bjørn Nygård, Bremanger**  
Vara: Kristian Korneliussen,  
Jonny Aarsheim

**Johannes S. Røttingen, Lepsøy**  
Vara: Rune Lønning,  
Jan Ove Fylkesnes

**Johnny Ytrøy, Ytrøygrend**  
Vara: Atle Fedøy,  
Steinar Nekkøy

### ARBEIDSUTVALG

Jakob M. Jakobsen  
Geir Ove Borgundvåg  
Bjørn Årdal

## Representantskapet

Medlemmer i representantskapet for perioden 2012/2015. Valgt av salslagets medlemmer 2011.

### NORDFJORD:

**Geir Ove Borgundvåg, Stadlandet**  
Vara: Kåre Krabbestig,  
Audun Kråkenes

**Odd Inge Rønning, Stadlandet**  
Vara: Åge Sjøstad,  
Jarl Magne Silden

**Isak Stave, Stadlandet**  
Vara: Rolf J. Ervik,  
Harald Hopland

**Tommy Torskangerpoll, Måløy**  
Vara: Ottar Teige,  
Øystein Færestrand

**Stig Jarle Ervik, Stadlandet**  
Vara: Øystein Sandøy,  
Perry Honningsvåg

**Kjetil Ramsevik, Måløy**  
Vara: Jonny Vedvik, Bjørn Årdal

### SUNNFJORD:

**Helge Nordheim, Bulandet**  
Vara: Jonny Sandøy,  
Kjell Rune Nekkøy

**Kristian Korneliussen, Florø**  
Vara: Rune Nilsen,  
Odd Atle Nordstrand

**Geir Magne Røys, Bremanger**  
Vara: Lars Mindor Nesje,  
Jonny Seljeseth

**Geir Henning Seljeseth, Batalden**  
Vara: Geir Agnar Landøy,  
Roar Norheim

**Steinar Nekkøy, Florø**  
Vara: Vidar Tviberg,  
Tore Hillersøy

**Tonny Grotle, Bremanger**  
Vara: Birger Grotle,  
Rune Kalvøy

### SOGN:

**Johnny Ytrøy, Ytrøygrend**  
Vara: Tom Færøy,  
Jakob Ytrøy

**Andreas F. Gåsvær, Hardbakke**  
Vara: Vidar Aasen,  
Roar Trovåg

**Bjarte Unneland, Ånneland**  
Vara: Ole Svein Einebærholm,  
Trygve Storøy

### NORDHORDLAND:

**Per Ole Røttingen, Lepsøy**  
Vara: Jan Nilsen,  
Rune Amundsen

**Kjetil Kalgraff, Austrheim**  
Vara: Leif Bognøy,  
Ingmar Bakken

**Ståle Skoge, Skogsvåg**

Vara: Elling Røttingen,  
Sigurd Vik

**SUNNHORDLAND:****Gunnar Siglen, Fitjar**

Vara: Kåre Njåstad,  
Bjarte Nordtun

**Erlend Matre, Stord**

Vara: Harald Eidet, Ørjan Mo

**Roy Martin Ellingsen,  
Urangsvåg**

Vara: Willy Ommer,  
Arvid Anglevik

**Andre verv**

Valgt på representantskaps-  
møtet 2012.

**REPRESENTANTSSKAPETS****Møteleder:**

**Tom Færøy, Hardbakke**

**Nestleder:**

**Stig Jarle Ervik, Stadlandet**

**KONTROLLNEMND****Leder:**

**Ole Jonny Bellen,**

**Raudeberg**

Vara: Kristian Korneliussen

**Øvrige medlemmer:**

**Rune Nilsen, Berekstad**

Vara: Jarle Glesnes

**Ole Svein Einebærholm,  
Byrknesøy**

Vara: Helge Nordheim

**VALG-/LØNNSNEMND****Leder:**

**Kristian Korneliussen, Florø**

Vara: Gunnar Siglen

**Øvrige medlemmer:**

**Elling Røttingen, Lepsøy**

Vara: Kjetil Kalgraff

**Per Elmer Årsheim,  
Stadlandet**

Vara: Per Knut Årvik

**Fred Rogne, Bulandet**

Vara: Jonny Seljeseth

**Tom Færøy, Hardbakke**

Vara: Rolf Arne Nordstrand

**REVISOR**

**Statsautorisert revisor**

**Odd Monsen**

Ernst & Young AS, Bergen

Valgt av Fiskeri- og  
Kystdepartementet:

**STATENS KONTROLLØR**

**Klaus Iversen, Raudeberg**

**SEKRETÆR**

**Heidi Støylen**



## Protokoll fra representantskapsmøte 19. april 2012

Årsmøtet ble avholdt på Quality Maritim Hotel i Florø, 19. april 2012.  
Møte satt kl. 13:05

### SAK 1. ÅPNING AV REPRESENTANTSKAPSMØTET

Styrets leder Jakob M. Jakobsen ønsket alle velkommen.

«Mellom bakkar og berg» ble sunget.

Jakob M. Jakobsen ba forsamlingen bli stående for å minnes fiskere, og da spesielt tidligere styreleder Jostein Sandøy som var gått bort siden forrige representantskapsmøte. De ble minnet med ett minutt stillhet.

Jakob M. Jakobsen hilste til representantskapet, og i sin tale omtalte han:

- Omsetningen i salgslaget har gått ned i 2011 i forhold til 2010 med 3.200 tonn, men må likevel sies å være tilfredsstillende. En økning i gjennomsnittsprisen, gjør at vi kom opp i en omsetning på 422,8 mill mot 430 mill i rekordåret 2010.

Økningen i gjennomsnittsprisen kompenseres likevel ikke for de økte driftsutgiftene i enkelte flåtegrupper.

- Fisket etter leppefisk har vist en fin økning de siste årene, og hadde en verdi på 45 mill i 2011. Et kjærkomment alternativ for kystflåten.

- Fra og med år 2011 har vi organisert førstehåndsomsetningen av tare. Kvantumet er betydelig, hele 21.910 tonn, men verdien var bare på kr 4,1 mill.

- Uro i finansmarkedet i Europa samt en sterk norsk krone gir utfordringer for fiskeeksportbedriftene. I denne sammenheng er arbeidet som blir utført av Norsk Sjømatråd, svært viktig.

- Store utfordringer i forhold til regelverk og rammebetingelser gitt av våre myndigheter, i forhold til naturgitte forutsetninger og variert mottaksstruktur i vårt område.

- Salgslagene er pålagt å ha

en viktig rolle i ressurskontroll. Dette er viktig for å kunne sikre bærekraftig høsting og godt utbytte.

- Sluttseddelforeskriftene er et sentralt element i ressurskontrollsammenheng og håndhevelsen av foreskriften kan skape problem for enkelte mindre fiskemottak. Her ønskes det mer fleksibilitet når det gjelder utfylling og underskrift. Det er bedt om et møte med Fiskeridirektoratet i sakens anledning.

- Til slutt omtalte han viktigheten av å ha fokus på kvalitetsfremmende tiltak i håndtering av fisk og fiskeprodukter i alle ledd, for å fremme omsetningen i de forskjellige markeder.

- Jakob Magnar Jakobsen takket administrasjonen for arbeidet som er gjort i 2011, for godt samarbeid og det gode arbeidet som blei utført i forbindelse med nytt IT-system. Han ønsket representantskapet lykke til med møtet og håpet på gode og konstruktive debatter og erklærte representantskapsmøtet 2012 for åpnet.

### SAK 2. KONSTITUERING

#### SAK 2 A. VALG AV SEKRETÆR

Styret foreslo: Heidi Støylen  
Enstemmig valgt.

#### SAK 2 B. NAVNEOPPROP

REPRESENTANTER:  
NORDFJORD:

Stig Jarle Ervik  
Isak Stave  
Rolf Ervik  
Jonny Sandøy

SUNNFJORD:

Birger Grotle  
Kristian Korneliussen  
Geir Henning Seljeseth  
Steinar Nekkøy  
Magnar Grane

SOGN:

Tom Færøy  
Vidar Aasen

NORDHORDLAND:

Elling Røttingen  
Leif Bognøy

SUNNHORDLAND:

Gunnar Siglen  
Harald Eidet  
Kåre Njåstad

GJESTER:

FISKERI- OG  
KYSTDEPARTEMENT:  
Christian Wormstrand

NORSK SJØMATRÅD:

Ove Johansen

ROGALAND FISKESALGSLAG:

Arild Olsnes  
Frank Midtbø

NORGES SILDESALGSLAG:

Kenneth Garvik

FISKARLAGET VEST:

Britt Sæle Instebø

SOGN OG FJORDANE

FISKARLAG:

Kristian Korneliussen

SPAREBANKEN

SOGN OG FJORDANE:

Steinar Ryland

SPAREBANKEN VEST:

Kjell Gunnar Lilleøren

FISKERIDIREKTORATET

REGION VEST:

Vidar Ulriksen  
Roger Aasarmoen

SPESIELT INVITERT:

Gunnar Frogner Dahl

STATENS KONTROLLØR:

Klaus Iversen

KONTROLLNEMDA:

Ole Jonny Bellen

VALGNEMND:

Tom Færøy  
Kristian Korneliussen

STYRET:

Jakob Magnar Jakobsen  
Roar Norheim  
Bjørn Årdal  
Bjørn Nygård

ADMINISTRASJONEN:

Magnar Aasebø  
Heidi Støylen

## SAK 2 C. DAGSORDEN

Styrets forslag til dagsorden ble enstemmig godkjent.

## SAK 2 D. FORRETNINGS-ORDEN

Styrets forslag til forretningsorden ble enstemmig godkjent.

## SAK 2 E. SAKLISTE

Styrets forslag til sakliste ble enstemmig vedtatt.

## SAK 2 F. VALG AV REDAKSJONSNEMND

Styrets forslag ble referert av Jakob M. Jakobsen.

Leder: Isak Stave

Medlem: Elling Røttingen

Medlem: Gunnar Siglen

De ble enstemmig valgt.

## HILSNINGER

Følgende hilste til representantskapsmøtet:

Kristian Vormstrand hilste fra Fiskeri- og Kystdepartementet og spesielt fra fiskeri- og kystminister Lisbeth Berg Hansen og den øvrige politiske ledelse.

Vidar Ulriksen hilste fra Fiskeridirektoratet sentralt og Fiskeridirektoratet Vest, i tillegg til en hilsen fra Einar Ellingsen.

Frank Midtbø hilste fra Fiskarlaget Vest og Rogaland Fiske-salgslag og takket for godt samarbeid.

Kenneth Garvik hilste fra styret og administrasjonen i Silde-elaget og da spesielt fra Silde-elagets IT-avdeling i forbindelse med godt samarbeid om salgslagets nye IT-system.

Jakob M. Jakobsen gav deretter ordet til ordfører Tom Færøy.

## SAK 3. ENDRING AV SELSKAPSNAMN

Magnar Aasebø redegjorde for saken.

Samvirke-loven trådte i kraft 1. januar 2008. For eksisterende andelslag, samvirke-lag og andre selskaper med begrenset ansvar som er bygget på samvirke-prinsippene, medfører dette en del endringer. Det samme vil også gjelde for foreninger som er organisert etter samvirke-prinsippene. Endringen for eksisterende foretak trer i kraft fra utgangen av 2012.

Vest-Norges Fiskesalslag er i dag registrert som et selskap med begrenset ansvar (BA). Alle

selskap med begrenset ansvar (BA) må endre organisasjonsform til samvirkeforetak (SA) og innrette seg etter reglene i den nye samvirke-loven før 1. januar 2013. Vi må derfor foreta nødvendige endringer i selskaps vedtekter, registrerte opplysninger og foretaksnavn. Vedtektene må tilpasses samvirke-loven fullt ut, og navnet på foretaket må endres slik at organisasjonsbetegnelsen blir SA i stedet for BA.

Styrets forslag til vedtak ble referert av Tom Færøy.

Styrets forslag til vedtak:

«Representantskapet vedtar at selskapet navn med orgnr. 924 821 779 endres fra VEST NORGES FISKESALSLAG til VEST-NORGES FISKESALSLAG SA».

Sak. 3 ble tatt opp til avstemming.

Enstemmig vedtatt.

## SAK 4. NYE VEDTEKTER

Magnar Aasebø redegjorde for saken.

Det vises til innledningen i SAK 3 og styret inviterer representantskapet til å endre vedtektene slik at de blir i samsvar med samvirke-lova. Forslag til endringene er underhånden forelagt Fiskeri- og Kystdepartementet for kommentarer.

Styrets forslag til nye vedtekter følger vedlagt og skal endelig godkjennes av og Fiskeri- og Kystdepartementet.

Styrets forslag til vedtak ble referert av Tom Færøy.

Styrets forslag til vedtak:

«Representantskapet godkjenner de nye vedtektene og sender disse til og Fiskeri- og Kystdepartementet for endelig godkjenning».

Sak. 4 ble tatt opp til avstemming.

Enstemmig vedtatt.

## SAK 5. MARKEDET I SYDEUROPA

Styret hadde satt opp ovennevnte høyaktuelle sak som næringspolitisk emne.

Saken ble innledet av Ove Johansen fra Norsk Sjømatråd.

Følgende hadde ordet og kom med spørsmål under og etter innledningene:

Magnar Aasebø, Steinar Ryland, Kristian Korneliussen, Arild Olsnes, Tom Færøy, Stig Jarle Ervik, Ole Jonny Bellen og Leif Bognøy.

Styrets forslag til vedtak ble referert av Tom Færøy.

Styret forslag til vedtak:

«Representantskapet tar innleinga til Ove Johansen fra Norsk Sjømatråd til etterretning.

Representantskapet konstaterer at markedene i sydeuropa har vært svært viktige for noen av våre hovedprodukter, blant annet torsk. Likevel ser vi at vi taper markedsandeler i noen av våre tradisjonelle markeder. Det er representantskapets oppfatning at det trengs et stort engasjement fra Norsk Sjømatråd for å gjenvinne og øke våre markedsandeler i disse landene. For å nå et slikt mål må våre myndigheter se nærmere på rammebetingelsene for produsentene, for eksempel når det gjelder muligheten for å tilfredsstille kundenes ønske om hvitere produkter av klippfisk/saltfisk. Produsenter i konkurrerende leverandørland har bedre rammebetingelser i form av proseshjelpemidler, som fører til at norske produsenter taper markedsandeler i våre hovedmarkeder for nevnte produkter.

Det er viktig at Norsk Sjømatråd ikke bare satser på de etablerte markeder, men setter av en pott til profilering i nye markeder for norsk hvitfisk. Det er stadig nye land med sterk økonomisk vekst som kan bli interessante».

Sak 5 ble tatt opp til avstemming.

Enstemmig vedtatt.

Pause: kl 14:35

Møtet satt: 15:10

## SAK 6. ÅRSMELDING

Styrets melding ble referert av Tom Færøy.

Under det enkelte fiskeslag ble flere spørsmål tatt opp fra representantene.

Følgende hadde ordet:

Leif Bognøy angående forbud mot direkte fiske etter blålange og pigghå.

Ber om at salgslaget tar saken

videre til Fiskeridirektoratet om mulig.

Britt Sæle Instebø, Jakob M. Jakobsen, Arild Olsnes, Magnar Aasebø, Vidar Ulriksen, Elling Røttingen, Frank Midtbø, Magnar Grane, Vidar Aasen, Isak Stave og Tom Færøy i samme sak.

Steinar Nekkøy angående mottak av notsei. Magnar Aasebø redegjorde for dette.

Frank Midtbø angående samordning av minstepris på hummer, mellom salgslagene.

Magnar Aasebø redegjorde for dette.

Leif Bognøy angående minstepris på krabbe til fabrikk.

Magnar Aasebø og Arild Olsnes om samme sak.

Elling Røttingen angående frakting av leppefisk til anlegg.

Gunnar Siglen om samme sak og i tillegg angående problematikken med omgående utfylling og underskrift av sluttssedel.

Magnar Aasebø og Vidar Ulriksen i samme sak.

Salgslaget har bedt om et møte med Fiskeridirektoratet i sakens anledning.

Regnskap og revisors beretning ble referert av Magnar Aasebø.

Spørsmål fra Kjell Gunnar Lilleøren ble besvart av Aasebø.

Kontrollnemndas innstilling ble referert av Ole Jonny Bellen.

Statens Kontrollør sin beretning ble referert av Klaus Iversen.

Korreksjon av feil seipris oppgitt i årsmelding, vil bli foretatt.

Styrets melding og regnskap for 2011 ble enstemmig godkjent.

#### SAK 7. GAVER

Styrets forslag til vedtak ble referert av Tom Færøy.

Vedtak:

«Redningsselskapet Region Hordaland og Sogn og Fjordane kr 12.000,- Totalt kr 12.000,-»  
Enstemmig vedtatt.

#### SAK 8. VALG

Valgnemndas innstilling ble referert av Kristian Korneliusen.

#### A. LEIAR I STYRET M/PERSONLIGE VARA

Leiar: Jakob Magnar Jakobsen, 5357 Fjell

1. vara: Jarle Glesnes, 5381 Glesvær

2. vara: Elling Røttingen, 5216 Lepsøy

#### B. STYREMEDLEMMER M/PERSONLIGE VARA

Styremedlem: Bjørn Nygård, 6727 Bremanger

1. vara: Kristian Korneliussen, 6900 Florø

2. vara: Jonny Aarsheim, 6750 Stadlandet

Styremedlem: Johnny Ytrøy, 6927 Ytrøygrend

1. vara: Atle Fedøy, 6987 Bulandet

2. vara: Steinar Nekkøy, 6900 Florø

#### C. KONTROLLNEMND M/PERSONLIGE VARA

Leiar: Ole Jonny Bellen, 6710 Raudeberg

Vara: Kristian Korneliussen, 6900 Florø

Medlem: Rune Nilsen, 6916 Barekstad

Vara: Jarle Glesnes, 5381 Glesvær

Medlem: Ole Svein Einebærholm, 5970 Byrknesøy

Vara: Helge Nordheim, 6987 Bulandet

#### D. MØTELEDER OG NESTLEDER I ÅRSMØTET

Møteleder: Tom Færøy, 6924 Hardbakke

Nestleder: Stig Jarle Ervik, 6750 Stadlandet

#### E. VALGNEMND/ LØNNSNEMND

Leiar: Kristian Korneliussen, 6900 Florø

Vara: Gunnar Siglen, 5419 Fitjar

Medlem: Elling Røttingen, 5216 Lepsøy

Vara: Kjetil Kalgraff, Ulvøy, 5943 Austrheim

Medlem: Per Elmer Årsheim, 6750 Stadlandet

Vara: Per Knut Årvik, 6740 Selje

Medlem: Fred Rogne, 6987 Bulandet

Vara: Jonny Seljeseth, 6917 Batalden

Medlem: Tom Færøy, 6924 Hardbakke

Vara: Rolf Arne Norstrand,

6985 Atløy  
Enstemmig valgt.

#### SAK 9. LØNNSNEMNDAS INNSTILLING

Leiar i styret	kr. 55.000,-
Lønn til styremedlemmer	10.000,-
Lønn til arbeidsutvalg	4.000,-
Lønn til nestleder	2.000,-
Fung. ordfører i representantskapet	5.000,-
Fung. varaordfører i representantskapet	1.500,-
Leiar i kontrollnemnda	10.000,-
Medlemmer i kontrollnemnda	2.000,-
Leiar i valgnemnda	5.000,-

Dersom valgt styrerepresentant ikke møter, utbetales forholdsvis andel av den årlige godtgjørelsen.

Reiser for salgslaget etter statens regulativ for reise og diett. Hotellopphold etter regning. Dagpenger kr 1.500,- pr. dag. Telefonmøter godtgjøres med ½ dagpengesats.

Det ytes en godtgjørelse på kr 1.500,- til sekretær på årsmøtet.

Magnar Aasebø kom med forslag om økning av satsene:

Leiar i styret	kr. 57.000,-
Lønn til styremedl.	12.000,-
Leiar i kontrollnemnd	12.000,-
Dagpenger pr. dag	2.000,-
Godtgjørelse til sekretær på repr.møte	2.000,-

Det innkomne forslaget ble tatt opp til avstemning og blei godkjent med 15 stemmer for og 1 stemme imot.

#### AVSLUTNING

Magnar Aasebø takket for et godt gjennomført møte og overrakte innleder fra Norsk Sjømatråd Ove Johansen en gave.

Jakob M. Jakobsen oppsummerte møtet og takket for tilliten på vegne av seg selv og de andre styremedlemmene.

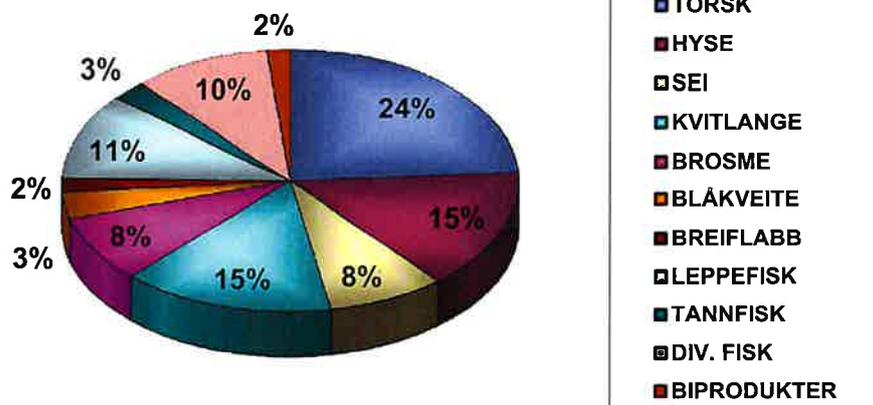
Protokollen blir sendt til representanter og styret.

«Gud Signe vårt dyre fedreland» ble sunget.

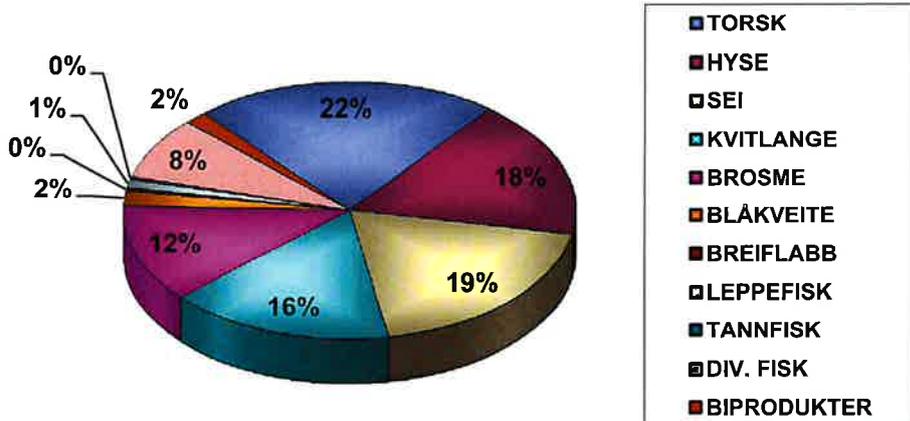
Møtet hevet kl. 16:45

Tom Færøy      Stig Jarle Ervik  
Heidi Merete Støylen  
Sekretær

## VERDI 2012 - 458,0 MILL. KR.

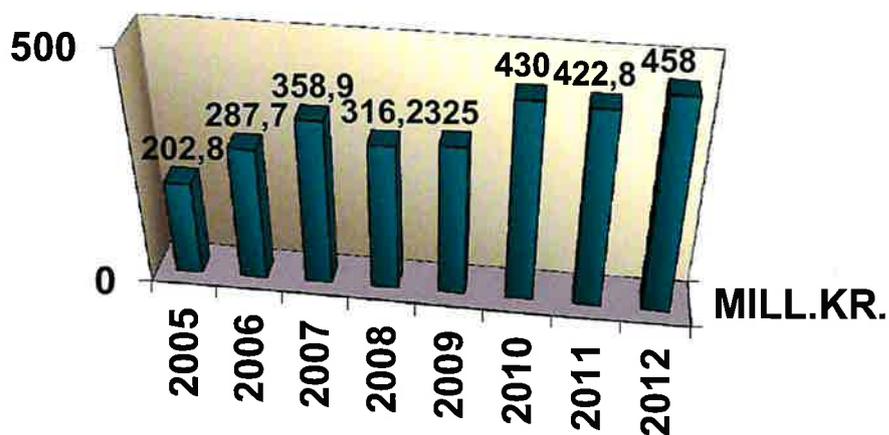


## KVANTUM 2012 - 24653,0 TONN

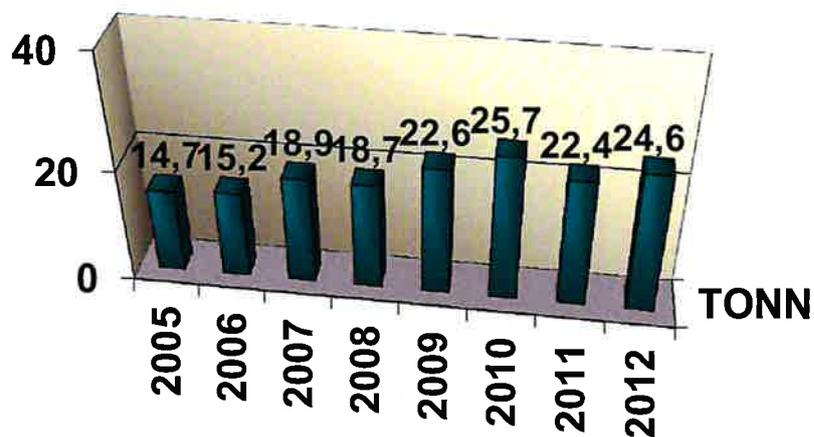




## VEST-NORGES FISKESALSLAG HISTORISK OVERSIKT VERDI



## VEST-NORGES FISKESALSLAG HISTORISK OVERSIKT KVANTUM



**FORTEGNELSE OVER OMSATT KVANTUM OG**

FISKESLAG	2012	2011	(+/-)	%	2012
	KVANTUM	KVANTUM			VERDI
Annen hai, rund	1	0	1	100,00 %	
Annen rogn	38 200	65 047	-26 847	-41,27 %	650 52
Biprodukter	207 834	114 189	93 645	82,01 %	3 622 47
Blåkveite, kappet	451 599	288 237	163 362	56,68 %	14 150 94
Blålange, kappet fros.	97 407	66 981	30 426	45,42 %	1 243 56
Blålange, kappet iset	7 614	11 905	-4 291	-36,04 %	69 32
Blåsteinbit, kappet	364 829	130 465	234 364	179,64 %	1 609 46
Breiflabb sl m/hode	139 517	84 202	55 315	65,69 %	3 462 74
Breiflabbhaler	59 116	61 211	-2 095	-3,42 %	4 720 81
Brosme, kappet fros.	2 832 064	3 041 607	-209 543	-6,89 %	35 774 05
Brosme, kappet iset	204 129	221 829	-17 700	-7,98 %	2 423 53
Diverse fisk, kappet	3 350	6 876	-3 526	-51,28 %	81 17
Flekksteinbit, kappet	344 950	282 307	62 643	22,19 %	5 714 74
Flyndre, kappet	12 839	13 365	-526	-3,94 %	142 61
Gråsteinbit, kappet	25 081	37 788	-12 707	-33,63 %	284 67
Havmus kappet	32 465	25 687	6 778	26,39 %	147 53
Hummer, kg.	20 697	17 996	2 701	15,01 %	3 739 23
Hvitting, kappet	2 920	3 111	-191	-6,13 %	21 21
Hyse, filet frossen	55 712	22 008	33 704	153,14 %	1 213 42
Hyse, kappet frossen	4 035 758	3 429 975	605 783	17,66 %	64 293 89
Hyse, kappet iset	235 378	298 942	-63 564	-21,26 %	2 758 78
Håbrand, kappet	2 993	1 404	1 589	113,18 %	61 58
Krabbe, kg.	397 139	371 969	25 170	6,77 %	3 817 52
Kreps, kg.	31 024	24 622	6 402	26,00 %	3 465 00
Kveite, kappet	64 159	67 764	-3 605	-5,32 %	4 592 97
Kvitlange, kappet fros.	3 247 100	2 517 122	729 978	29,00 %	56 184 00
Kvitlange, kappet iset	731 866	812 021	-80 155	-9,87 %	12 835 08
Langerogn, prima	23 581	37 096	-13 515	-36,43 %	1 561 94
Leppefisk kg	245 567	267 866	-22 299	-8,32 %	49 100 14
Lever	139 249	113 637	25 612	22,54 %	1 882 65
Lyr, kappet frossen	24 472	22 526	1 946	8,64 %	482 05
Lyr, kappet iset	180 893	182 941	-2 048	-1,12 %	2 615 29
Lysing, kappet	165 917	193 266	-27 349	-14,15 %	2 395 62
Piggå, rund	76 453	42 965	33 488	77,94 %	432 13
Piggvar, kappet	1 557	1 410	147	10,43 %	101 12
Reker, rå	3 261	2 419	842	34,81 %	308 61
Reker, saltkokte	3 058	5 987	-2 929	-48,92 %	303 21
Sei, kappet frossen	644 201	453 419	190 782	42,08 %	8 592 00
Sei, kappet iset	1 008 274	1 202 183	-193 909	-16,13 %	10 638 24
Sei, levende rund	4 125 980	2 657 678	1 468 302	55,25 %	18 708 50
Skate, skåret	75 426	100 794	-25 368	-25,17 %	678 66
Skjellbrosme, kappet	271 007	272 544	-1 537	-0,56 %	2 317 61
Skolest, kappet	2 997	5 220	-2 223	-42,59 %	24 55
Snabeluer, rund	0	1 398	-1 398	-100,00 %	
Tannfisk, kappet	106 148	0	106 148	100,00 %	11 511 37
Torsk, filet frossen	58 009	28 209	29 800	105,64 %	3 241 03
Torsk, kappet frossen	4 508 979	4 697 578	-188 599	-4,01 %	85 437 64
Torsk, kappet iset	739 497	990 587	-251 090	-25,35 %	19 901 51
Torsk, levende	29 147	31 739	-2 592	-8,17 %	926 57
Uer, kappet frossen	90 611	97 380	-6 769	-6,95 %	1 965 77
Uer, rund iset	32 777	41 878	-9 101	-21,73 %	554 38
Vågehvalkjøtt	27 429	19 420	8 009	41,24 %	877 72
<b>Totalt uten Tang og Tare</b>	<b>26 230 230</b>	<b>23 488 770</b>	<b>2 741 460</b>	<b>11,67 %</b>	<b>451 639 33</b>
<b>Tang og Tare</b>	<b>34 621 799</b>	<b>21 910 280</b>	<b>12 711 519</b>	<b>58,02 %</b>	<b>6 496 38</b>
<b>Totalt</b>	<b>60 852 029</b>	<b>45 399 050</b>	<b>15 452 979</b>	<b>34,04 %</b>	<b>458 135 72</b>
<b>Kappet Råfiskvekt</b>	<b>24 654 905</b>	<b>22 444 668</b>	<b>2 210 237</b>	<b>9,85 %</b>	
<b>Totalt Rundvekt Fisk</b>	<b>34 823 518</b>	<b>31 737 948</b>	<b>3 085 570</b>	<b>9,72 %</b>	

**VERDI I VEST-NORGES FISKESALSLAG**

2011 VERDI	(+/-)	%	2012		(+/-)	%
			GJ.PRIS	GJ.PRIS		
0	3	100,00 %	4,55	0,00	4,55	100,00 %
934 703	-284 180	-30,40 %	17,03	14,37	2,66	18,51 %
1 925 194	1 697 280	88,16 %	17,43	16,86	0,57	3,38 %
9 484 643	4 666 303	49,20 %	31,34	32,91	-1,57	-4,77 %
869 540	374 028	43,01 %	12,77	12,98	-0,22	-1,66 %
103 843	-34 522	-33,24 %	9,10	8,72	0,38	4,38 %
983 255	626 214	63,69 %	4,41	7,54	-3,12	-41,46 %
2 657 159	805 581	30,32 %	24,82	31,56	-6,74	-21,35 %
4 809 456	-88 646	-1,84 %	79,86	78,57	1,28	1,64 %
38 799 396	-3 025 338	-7,80 %	12,63	12,76	-0,12	-0,98 %
2 581 127	-157 589	-6,11 %	11,87	11,64	0,24	2,04 %
104 041	-22 869	-21,98 %	24,23	15,13	9,10	60,14 %
5 058 313	656 429	12,98 %	16,57	17,92	-1,35	-7,54 %
138 531	4 085	2,95 %	11,11	10,37	0,74	7,17 %
490 899	-206 221	-42,01 %	11,35	12,99	-1,64	-12,63 %
104 030	43 502	41,82 %	4,54	4,05	0,49	12,21 %
3 463 280	275 959	7,97 %	180,67	192,45	-11,78	-6,12 %
20 013	1 204	6,02 %	7,27	6,43	0,83	12,94 %
774 052	439 373	56,76 %	21,78	35,17	-13,39	-38,07 %
52 568 334	11 725 560	22,31 %	15,93	15,33	0,60	3,95 %
3 504 134	-745 351	-21,27 %	11,72	11,72	0,00	-0,01 %
30 014	31 569	105,18 %	20,58	21,38	-0,80	-3,75 %
3 709 135	108 387	2,92 %	9,61	9,97	-0,36	-3,60 %
2 566 540	898 466	35,01 %	111,69	104,24	7,45	7,15 %
4 092 553	500 422	12,23 %	71,59	60,39	11,19	18,53 %
44 524 612	11 659 389	26,19 %	17,30	17,69	-0,39	-2,18 %
12 167 261	667 819	5,49 %	17,54	14,98	2,55	17,04 %
2 754 843	-1 192 899	-43,30 %	66,24	74,26	-8,03	-10,81 %
45 381 356	3 718 789	8,19 %	199,95	169,42	30,53	18,02 %
1 126 204	756 453	67,17 %	13,52	9,91	3,61	36,42 %
344 978	137 072	39,73 %	19,70	15,31	4,38	28,62 %
2 401 196	214 101	8,92 %	14,46	13,13	1,33	10,15 %
2 888 549	-492 928	-17,06 %	14,44	14,95	-0,51	-3,39 %
257 350	174 780	67,92 %	5,65	5,99	-0,34	-5,64 %
81 733	19 388	23,72 %	64,95	57,97	6,98	12,04 %
237 654	70 958	29,86 %	94,64	98,24	-3,61	-3,67 %
509 126	-205 912	-40,44 %	99,15	85,04	14,12	16,60 %
6 851 243	1 740 762	25,41 %	13,34	15,11	-1,77	-11,73 %
11 717 600	-1 079 357	-9,21 %	10,55	9,75	0,80	8,25 %
11 011 566	7 696 941	69,90 %	4,53	4,14	0,39	9,44 %
1 194 868	-516 199	-43,20 %	9,00	11,85	-2,86	-24,10 %
2 443 924	-126 309	-5,17 %	8,55	8,97	-0,42	-4,63 %
47 738	-23 180	-48,56 %	8,19	9,15	-0,95	-10,40 %
12 652	-12 652	-100,00 %	0,00	9,05	-9,05	-100,00 %
0	11 511 372	100,00 %	108,45	0,00	108,45	100,00 %
1 338 753	1 902 280	142,09 %	55,87	47,46	8,41	17,73 %
103 938 307	-18 500 658	-17,80 %	18,95	22,13	-3,18	-14,36 %
23 249 403	-3 347 886	-14,40 %	26,91	23,47	3,44	14,66 %
984 923	-58 344	-5,92 %	31,79	31,03	0,76	2,44 %
1 915 077	50 697	2,65 %	21,69	19,67	2,03	10,32 %
911 140	-356 756	-39,15 %	16,91	21,76	-4,84	-22,26 %
611 730	265 998	43,48 %	32,00	31,50	0,50	1,59 %
418 675 971	32 963 366	7,87 %	17,22	17,82	-0,61	-3,40 %
4 146 430	2 349 957	56,67 %	0,19	0,19	0,00	0,00 %
422 822 401	35 313 323	8,35 %	7,53	9,31	-1,78	-19,16 %



## LANDINGER I UTLANDET AV FARTØY FRA VNF

FISKESLAG	2012		2011		(+/-)	%	2012		2011		(+/-)	%	2012		2011		(+/-)	%
	KVANTUM	KVANTUM	KVANTUM	KVANTUM			VERDI	VERDI	GJ.PRIS	GJ.PRIS			VERDI	VERDI	GJ.PRIS	GJ.PRIS		
Breiflabhaler	116	406	-290	-71,39 %	7 574	33 656	-26 082	-77,50 %	65,20	82,90	-17,70	-21,35 %	14,53	0,00	14,53	0,00	100,00 %	100,00 %
Brosme kappet	47	0	47	100,00 %	685	0	685	100,00 %	14,53	0,00	14,53	100,00 %	3,58	8,64	3,58	8,64	-75,42 %	-58,52 %
Div. Fisk kappet	64	108	-44	-40,74 %	229	933	-704	-100,00 %	0,00	10,67	-10,67	-100,00 %	0,00	10,67	0,00	10,67	-100,00 %	-100,00 %
Flyndre kappet	0	3	-3	-100,00 %	0	32	-32	-100,00 %	8,18	0,00	8,18	100,00 %	8,18	0,00	0,00	0,00	100,00 %	100,00 %
Glassvar, kappet	27	0	27	100,00 %	221	0	221	100,00 %	47,14	60,73	-13,59	-22,38 %	47,14	60,73	47,14	60,73	-93,36 %	-22,38 %
Gråst.bit kappet	13	152	-139	-91,45 %	613	9 231	-8 618	-93,36 %	8,51	9,52	-1,01	-10,61 %	8,51	9,52	8,51	9,52	-23,01 %	-10,61 %
Hvitting, kappet	351	407	-56	-13,86 %	2 982	3 873	-891	-23,01 %	7,71	21,57	-13,86	-64,25 %	7,71	21,57	7,71	21,57	-98,96 %	-64,25 %
Hyse kappet	367	12 585	-12 218	-97,08 %	2 832	271 449	-268 617	-98,96 %	30,94	0,00	30,94	100,00 %	30,94	0,00	30,94	0,00	100,00 %	100,00 %
Håbrand kappet	352	0	352	100,00 %	10 891	0	10 891	100,00 %	0,00	150,01	-150,01	-100,00 %	0,00	150,01	0,00	150,01	-100,00 %	-100,00 %
Kveite kappet	0	79	-79	-100,00 %	0	11 851	-11 851	-100,00 %	14,65	16,57	-1,92	-11,59 %	14,65	16,57	14,65	16,57	-47,57 %	-11,59 %
Lange kappet	2 666	4 495	-1 829	-40,70 %	39 040	74 460	-35 420	-47,57 %	23,24	26,15	-2,91	-11,13 %	23,24	26,15	23,24	26,15	-90,54 %	-11,13 %
Lyr kappet	138	1 296	-1 158	-89,35 %	3 207	33 892	-30 685	-90,54 %	8,37	7,15	1,22	17,01 %	8,37	7,15	8,37	7,15	-36,36 %	17,01 %
Lysing, kappet	3 885	7 144	-3 259	-45,61 %	32 516	51 095	-18 579	-36,36 %	0,00	14,00	-14,00	-100,00 %	0,00	14,00	0,00	14,00	-100,00 %	-100,00 %
Pigghå rund	0	3	-3	-100,00 %	0	42	-42	-100,00 %	127,48	0,00	127,48	100,00 %	127,48	0,00	127,48	0,00	100,00 %	100,00 %
Piggvar kappet	3	0	3	100,00 %	351	0	351	100,00 %	7,33	0,00	7,33	100,00 %	7,33	0,00	7,33	0,00	100,00 %	100,00 %
Rødspette, kappet	2	0	2	100,00 %	13	0	13	100,00 %	12,47	11,30	1,17	10,32 %	12,47	11,30	12,47	11,30	-77,90 %	10,32 %
Sei kappet	33 548	167 479	-133 931	-79,97 %	418 334	1 892 964	-1 474 630	-77,90 %	3,92	0,00	3,92	100,00 %	3,92	0,00	3,92	0,00	100,00 %	100,00 %
Smørflyndre kappet	1	0	1	100,00 %	4	0	4	100,00 %	108,45	0,00	108,45	100,00 %	108,45	0,00	108,45	0,00	100,00 %	100,00 %
Tannfisk, kappet	106 148	0	106 148	100,00 %	11 511 372	0	11 511 372	100,00 %	29,73	34,87	-5,14	-14,74 %	29,73	34,87	29,73	34,87	-96,59 %	-14,74 %
Torsk kappet	5 539	138 648	-133 109	-96,01 %	164 677	4 834 891	-4 670 214	-96,01 %	0,00	0,00	0,00	0,00 %	0,00	0,00	0,00	0,00	100,00 %	0,00 %
Biprodukter	0	0	0	0,00 %	648 566	0	648 566	0,00 %	83,80	21,69	62,11	286,37 %	83,80	21,69	83,80	21,69	77,94 %	286,37 %
<b>Totalt</b>	<b>153 267</b>	<b>332 805</b>	<b>-179 538</b>	<b>-53,95 %</b>	<b>12 844 106</b>	<b>7 218 369</b>	<b>5 625 737</b>	<b>77,94 %</b>	<b>83,80</b>	<b>21,69</b>	<b>62,11</b>	<b>286,37 %</b>	<b>83,80</b>	<b>21,69</b>	<b>83,80</b>	<b>21,69</b>	<b>77,94 %</b>	<b>286,37 %</b>

<b>VEST-NORGES FISKESALSLAG</b>					
<b>OMSETNINGS STATISTIKK - KVANTUM - FEM SISTE ÅR</b>					
<b>FISKESLAG</b>	<b>2008 KVANTUM TONN</b>	<b>2009 KVANTUM TONN</b>	<b>2010 KVANTUM TONN</b>	<b>2011 KVANTUM TONN</b>	<b>2012 KVANTUM TONN</b>
Torsk	3 126,0	4 953,9	5 597,0	5 762,0	5 335,0
Hyse	2 361,2	3 239,3	4 790,0	3 771,0	4 327,0
Sei	3 592,5	4 940,0	4 975,0	3 624,0	4 709,0
Kvitlange	3 868,3	3 308,8	3 779,0	3 329,0	3 979,0
Blålange	115,6	85,8	124,0	79,0	105,0
Brosme	3 165,7	3 273,5	3 535,0	3 263,0	3 036,0
Blåkveite	164,0	374,3	379,0	288,0	452,0
Uer	145,9	161,4	196,0	139,0	123,0
Breiflabb	212,8	193,8	176,0	97,0	120,0
Flekksteinbit	229,6	319,2	249,0	282,0	345,0
Blåsteinbit	249,9	270,4	149,0	130,0	365,0
Leppefisk					246,0
Tannfisk					106,0
Diverse Fisk	1 134,0	1 180,4	1 441,0	1 418,0	996,0
Tang og Tare				21 910,0	34 622,0
Biprodukter	321,6	262,9	311,0	263,0	409,0
<b>Totalt</b>	<b>18 687,1</b>	<b>22 563,7</b>	<b>25 701,0</b>	<b>44 355,0</b>	<b>59 275,0</b>

All fisk i sløyd kappet råfiskvekt

<b>VEST-NORGES FISKESALSLAG</b>					
<b>OMSETNINGS STATISTIKK - VERDI - FEM SISTE ÅR</b>					
<b>FISKESLAG</b>	<b>2008 VERDI MILL. KR.</b>	<b>2009 VERDI MILL. KR.</b>	<b>2010 VERDI MILL. KR.</b>	<b>2011 VERDI MILL. KR.</b>	<b>2012 VERDI MILL. KR.</b>
Torsk	85,6	101,2	118,0	129,5	109,5
Hyse	37,3	45,9	72,0	57,0	68,3
Sei	21,4	27,9	34,0	29,6	37,9
Kvitlange	72,2	52,9	65,0	56,7	69,0
Blålange	1,1	0,7	1,0	1,0	1,3
Brosme	36,0	35,4	44,0	41,4	38,2
Blåkveite	3,4	9,6	10,0	9,5	14,2
Uer	2,2	2,5	3,0	2,8	2,5
Breiflabb	15,6	12,8	12,0	7,5	8,2
Flekksteinbit	3,7	3,8	4,0	5,0	5,7
Blåsteinbit	2,0	1,2	0,5	1,0	1,6
Leppefisk					49,1
Tannfisk					11,5
Diverse Fisk	30,3	26,8	60,5	71,0	28,0
Tang og tare				4,1	5,3
Biprodukter	5,4	4,3	6,0	6,7	7,7
<b>Totalt</b>	<b>316,2</b>	<b>325,0</b>	<b>430,0</b>	<b>422,8</b>	<b>458,0</b>

Antall porsjoner 4

## Ingredienser

800 g steinbit eller  
en annen  
hvit fast fisk  
2 ss sitronsaft  
8 vårløk  
i strimler  
1 liten rød  
frisk chili  
i tynne ringer

## Marinade/saus:

2 ss finhakket  
frisk ingefær  
2 finhakkede  
hvitløksfedd  
4 dl vann  
1 dl soyasaus  
2 ss honning  
1 ts malt paprika  
1 ss sesamolje  
salt  
sitronskiver

## Tilbehør:

jasminris



Norges sjømatråd. Foto: Tom Haga.

## Soyakokt steinbit med vårløk og chiliringer

### Framgangsmåte

Skjær fiskefileten i serveringsstykker. Drypp over sitronsaft, og la dem ligge kjølig i 10 minutter.

Kok opp vann, ingefær, soyasaus, hvitløk, halvparten av chilien, honning, paprika og sesamolje.

Legg fiskefiletene i marinaden og la dem trekke til de er gjennomkokt. Smak til sausen med honning og sitron ev. litt salt. Sausen skal være sterk.

Skjær vårløken i strimler og damp den i litt vann sammen med resten av chilien. Server retten med ris og sitronskiver.

# BÅTBYGG AS

Norges mest spesialiserte og komplette reparasjons- og ombyggingsverksted. Vi setter store ressurser inn på å opprettholde et kvalitetsmessig og effektivt verft med høy ekspertise.

Verftet har en stabil og engasjert stab med lang og allsidig erfaring. Anlegget er bygget med tanke på fleksibilitet og rasjonalitet, og har verksteder og lager nær beliggende tilkai, dokk, slipp og hall.



Slippkapasitet 4000 tonn – 100 x 20 m.

Halldimensjon Lengde 80 m. Bredde 50 m. Høyde 30.

Dokkapasitet Lengde 148 m. Bredde 25/30 m. Dybde 9 m.

Kaikapasitet Total kailengde 300 m. Dybde hovedkai 8 m. Dybde i hop 7 m.

Krandekning 2 tårnkraner ved dokk/slipp. Traverskran i hall SWL 50 t.

Båtbygg AS – 6710 Raudeberg – Tlf. 57 85 40 00 – Faks 57 85 40 01 – [www.baatbygg.no](http://www.baatbygg.no)

[gjensidige.no](http://gjensidige.no)



**GJENSIDIGE**

## SAMMEN GIR VI DEG TRYGGHET FOR BÅT OG MANNSKAP

.... og vi trykker deg og din familie



Gjensidige samarbeider med Havtrygd om salg av forsikringer. Havtrygd skal i tillegg til å levere forsikringer, ha hovedfokus på skadeforebyggende arbeid.

Ta gjerne kontakt med oss for en forsikringsprat.

Sammen gir vi deg trygghet for båt og mannskap.

SLIK FÅR DU KONTAKT:

Bergen: 55 55 74 00  
Måløy: 57 84 92 00  
Gjensidige 03100

**HAVTRYGD**  
Samarbeidspartner

Vest-Norges Fiskesalslag er en salgsorganisasjon som i medhold av Råfiskloven og med geografisk virkeområde i Sogn og Fjordane og Hordaland, organiserer førstehåndsomsetning av hvitfisk, skalldyr, bløtdyr, småhval og tare. I tillegg ivaretar også salgslaget ulike kontrolloppgaver og innkreving av offentlige avgifter. Laget er organisert med kontor i Måløy.

#### Rekordomsetning:

Omsetningen i Salgslaget må karakteriseres som god i en krevende periode, og styret er tilfreds med å ha lagt bak seg et godt driftsår med rekordhøy verdi - og kvantum i nærheten av rekordåret 2010. Gjennom laget ble det totalt omsatt 24.600 tonn omregnet til kappet vekt mot 22.500 tonn året før - dette er en oppgang på 2.100 tonn. Verdien gikk opp med kr. 37,9 mill. til en førstehåndsverdi på kr. 461,2 mill., sammenlignet med fjoråret der verdien var på kr 423,3 mill. Forrige rekordår 2010 omsatte salgslaget for kr 430,0 mill, rekorden er med dette økt med kr 28,0 mill i 2012. Gjennomsnittsprisen har gått ned med kr. 0,61 fra kr. 17,82 i 2011 - til kr. 17,22 i 2012 som tilsvarer en nedgang på 3,4 prosent. Ser vi tilbake på de siste 6 årene så hadde vi en omsetning i 2006 på 15.200 tonn og kr 287,7 mill. - sammenlignet med 2012 med 24.600 tonn og kr 458 mill, dette viser en meget god utvikling for laget. Omsetningen av tang og tare som var nytt i 2011 med omsetning på 21.900 tonn, økte i 2012 til 34.600 tonn til en verdi av 6,5 mill. - en snittverdi på kr 0,19 pr kg.

Året startet som vanlig med lite aktivitet på kysten i januar og februar, det var også mye dårlig vær i disse to månedene. Det tradisjonelle kysttorskfisket på vinter/vår varte noen uker i mars og det var god tilgang og store fangster for kystfiskerne, da «sildesig» og vestlige vinder bidro til et godt torskfiske.

Stort sett var fisket godt over hele lagets distrikt i denne perioden. Det ser ut til at det gamle kysttorskfisket i vårt område har tatt seg opp igjen, og det gamle vandringsmønsteret hvor betydelige mengder sild gyter sør om Stad.

Fokus på sikkerhet om bord i den minste flåten har ført til at flere og flere i denne gruppen har drevet samfiske, spesielt i sesongfiskeriene. En del av kystflåten fra vårt område har i stor grad satset på fiske på Møre og Lofoten om vinteren. Enkelte innen banklineflåten har hatt et godt fiskeri på fiskeslag som ikke er kvotebelagt i 2012, men spesielt de større fartøyene har vanskelig med å oppnå økonomisk balanse i disse fiskeriene, da prisene har vært lave.

Situasjonen i markedet er vanskelig med usikkerhet i flere av hovedmarkedene som følge av finanskrisen. Det er stor enighet i næringen om at en må satse mer på markedsarbeid og flere foreslår å øke eksportavgiften. Markedsarbeid er et langsiktig strategiarbeid og det er ikke nok å kjøre enkelte kortsiktige «stunt». Norges Sjømatråd har økt markedsføringen betydelig i det norske markedet i løpet av 2012, vi er glade for at det nå satses sterkere på det norske markedet.

Likviditetssituasjonen for kjøperne har vært stram. Mange av kjøperne i utlandet kjøper nå mindre partier om gangen og større lagerhold blir derfor hos eksportørene i Norge. Dette er kapitalkrevende og vi har sett at enkelte kjøperne har «slept» på betalingene til Salgslaget. I denne situasjonen har likevel Salgslaget oppnådd tilfredsstillende kredittforsikringsrammer for de som har ønsket dette.

Kjøpersituasjonen i Salgslaget sitt distrikt har vært stabil, ved utgangen av året var det ca 100 registrerte kjøperne. Vi har et stort kjøperkorps for frosne

produkter. Det er imidlertid vanskelig for de små kystfiskemottakene som ligger i utkantene, hvor økte fraktkostnader truer eksistensen. Kystfiskemottakene sin logistikk i vårt område er kanskje den mest kostbare i Norge - og uten muligheter for frakttilskuddsordninger er mottakene sin eksistens truet. Videre har vi hatt flere møter med Fiskeridirektoratet for å se på mulighetene for at fiskere kan sette opp fisk på kveldstid, dette er ikke avklart ved utgangen av året. Salgslaget har tatt i mot leveranser fra ca 700 fangstleverandører og det har gått 11.302 sluttседler gjennom våre systemer.

I gjennomsnitt for året har vi hatt følgende prisutvikling på de viktigste fiskeslagene: Frossen torsk gikk ned med 14,4 prosent, frossen lange ned med 2,2 prosent, frossen hyse opp med 3,9 prosent, frossen sei gikk ned med 11,7 prosent og frossen brosme gikk ned med 1,0 prosent.

Fangst av leppefisk har de siste 3 siste årene vært et godt fiskeri for kystfiskere. Det ble omsatt 245 tonn i 2012 mot 268 tonn i 2011, til en verdi av kr 49,1 mill. - opp med kr 3,7 mill. fra året før. Fiskeoppdretterne nytter leppefisk for bekjempelse av lakselus.

Det har ikke vært utenlandske landinger i Salgslagets distrikt i 2012.

Landinger i utlandet av fartøy fra salgslagets distrikt gikk ned fra 333 tonn i 2011 til 153 tonn i 2012. Verdien gikk opp fra kr. 7,2 mill. i 2011 til kr. 12,4 mill. i 2012. Snittprisen gikk opp fra kr. 21,69 til kr. 62,11. Her er det omsetning av tannfisk som har gjort det store utslaget i snittprisen.

Salgslaget har gjennom året betydelige beløp i utestående fordringer hos kjøperne - ved årets utgang kr 58 mill. - disse er nor-



malt sikret gjennom bankgaranti, kredittforsikring eller kontantinnskudd. På de kundene som nytter kredittforsikring har vi 90 prosent dekning og salgslaget har da en egenrisiko på 10 prosent. Vi har 3 tap for våre fordringer som utgjorde kr 77.000,- tilsammen. Salgslaget har som strategi at lagets kapital skal nyttes først og fremst i ordinær drift. I løpet av året har all ledig kapital vært nytt til dette formålet. All handel foregår i NOK og vi er derfor ikke utsatt for valutarisiko. Årets resultat er over det som er budsjettert, både i omsetning og resultat. For 2013 er det fastsatt en betydelig større torskekvote, men på grunn av usikkerheter i markedet er det usikkert om verdien øker tilsvarende økningen i kvantum.

Salslaget har et godt samarbeid med de andre salgslagene, gjennom Fiskesalslagenes Samarbeidsråd. Dette forum er i stor grad nytt til kontakt med myndighetene. Salgslagene er opptatt av å sikre fiskernes inntekter gjennom en bærekraftig beskatning av ressursene og en lønnsom verdiskapning i hele fiskerinæringen. Råfiskloven er til stadighet under press og det er viktig at salgslagene står sammen i dette spørsmålet.

Salgslagene deltar videre i en rekke støttetiltak innenfor fiskerinæringen, bla. Norges Sjømatråd sitt «Fiskesprell» og Miljøsertifisering av fiskeprodukter.

Våren 2011 startet vi med nytt datasystem og 2012 er det første hele driftsåret dette har vært i bruk. Systemet har samme plattform som Norges Silde- og Sildesalgslag bruker og er tilpasset hvitfisk. Rogaland Fiskesalgslag har nytt samme system fra høsten 2011. Skagerakfisk kom inn og nytter dette systemet fra 01.01.2013. Vi ser nå at med visse justeringer fungerer systemet godt. Det er positivt og kostnadseffektivt at flere salgslag nytter samme system.

Høsten 2012 startet vi samtaler

med Rogaland Fiskesalgslag for å se om det er interesse for å slå sammen disse 2 salgslagene. Samtalene er ikke avsluttet og antas å bli diskutert i årsmøtene i de 2 salgslagene i april 2013.

Administrasjonen har hatt sterkt fokus på opprettholdning av tilfredsstillende finansiering for kjøperne for landinger i vinterhalvåret - dette er løst med tilleggskreditter utover ordinære rammer på kredittforsikring slik at pris til fisker ikke har gått ned ved de store leveransene på slutten av året. Det er derfor holdt jevnlig møter med kredittforsikringselskapet for oppdatering og vurdering av kredittammer til den enkelte kjøper.

Det er betalt kr 25.300,- til Norges Fiskarlag, dette inkluderer også vårt bidrag til velferdsstasjoner i 2012.

Salgslagets oppgave er å bidra til at fiskerne skal ha sikkerhet for sine betalinger ved levering til fiskemottakene. Oppgjør- og garantisystemer skal sikre at pengene kommer inn selv om det er uroligheter i markedet. I tillegg bidrar oppgjørordningen til like konkurransevilkår for kjøperne og like leveringsvilkår for fiskerne.

I meldingsåret er det avholdt 6 styremøter. I alt er det behandlet 86 saker, 43 referatsaker og 43 vedtakssaker er tatt opp til behandling i styret.

#### **REGULERINGER/ STOPP I FISKET**

Det har vært gitt dispensasjon for direktehåvet notsei til filetering hele året.

#### **DE ENKELTE FISKESLAG**



##### **Kvitlange**

Det var en liten nedgang i omsetningen av iset kvitlange i lagets distrikt i 2012. Totalt ble det omsatt 732 tonn mot 812 tonn i 2011. Førstehandsverdi-

en var på kr 12,8 mill. en oppgang på kr 0,7 mill. fra forrige år. Gjennomsnittsprisen pr. kg gikk opp med kr. 2,55 - fra kr. 14,98 til kr. 17,54.

Omsetningen av frossen kvitlange hadde en sterk utvikling i 2012. Fra 2.517 tonn i 2011, til 3.247 tonn i 2012 - en oppgang på 730 tonn eller 29,0 prosent. Førstehandsverdien gikk opp fra kr. 44,5 mill. i 2011 til kr. 56,2 mill. i 2012 - en oppgang på kr. 11,6 mill. eller 26,2 prosent. Gjennomsnittsprisen pr. kg gikk ned fra kr 17,69 til kr 17,30.

Langefisken har variert sterkt de siste årene: 2004 - 1.898 tonn, 2005 - 1.664 tonn, 2006 - 2.362 tonn, 2007 - 4.004 tonn, 2008 - 3.868 tonn, 2009 - 3.309 tonn, 2010 - 3.779 tonn, 2011 - 3.329 tonn og 2012 - 3.979 tonn. De årene med mest omsatt kvantum er også de årene som har gitt best pris. Det blir av enkelte hevdet at lange er et truet fiskeslag og burde fredes. Dette er stikk i strid med våre statistikker og tilbakemeldinger fra fiskere. Det vi registrerer er at fisket etter lange er situasjonsbestemt ut fra kvoter på andre fiskeslag, og hvor stor aktivitet fisker utøver i dette fiskeriet.



##### **Brosme**

Omsetningen av iset brosmie viser omtrent likt kvantum de siste årene. Førstehandsverdien gikk ned fra kr. 2,6 mill. i 2011 til kr. 2,4 mill. i 2012 en nedgang på kr. 0,2 mill. eller 8,0 prosent. Gjennomsnittsprisen pr. kg. gikk opp med kr.0,24 - fra kr.11,64 til kr 11,87.

Omsetning av frossen brosmie har gått litt ned i 2012. En nedgang fra 3.042 tonn i 2011 til 2.832 tonn i 2012, nedgang på 209 tonn eller 6,9 prosent. Førstehandsverdien gikk ned fra kr. 38,8 mill. til kr. 35,8 mill. - en nedgang på kr. 3,0 mill. eller 7,8 prosent. Gjennomsnittsprisen gikk ned med kr. 0,12 fra kr. 12,76 til kr. 12,63 - en prisnedgang på 1,0 prosent.

Stadig høyere driftskostnader fører til at fisket etter «bankfisk (lange og brosme)» må ha en noe høyere pris for at dette fiskeriet skal ha tilfredsstillende lønnsomhet.

### Skjellbrosme

Landingene av skjellbrosme er på samme nivå som i 2011. Det ble landet 271 tonn i 2012 mot 272 tonn i 2011. Førstehåndsverdien ligger på ca 2,3 mill og prisen ligger på kr 8,50 – kr 9,00.



### Torsk

Levende torsk.

Totalt ble det omsatt 29 tonn levende torsk til en førstehåndsverdi av kr. 0,9 mill. i 2012. Gjennomsnittsprisen pr. kg gikk opp med kr. 0,76 til kr. 31,79 i 2012.

Iset og frossen torsk

Omsætningen av iset torsk har gått ned i kvantum i 2012 etter en kraftig økning fra 2010 til 2011. Totalt ble det landet 739 tonn i 2012 mot 990 tonn i 2011 mot 686 tonn i 2010. En nedgang fra forrige år på 251 tonn, eller 25,3 prosent. Førstehåndsverdien var på kr. 19,9 mill. i 2012 mot kr. 23,2 mill. i 2011. En nedgang på kr. 3,3 mill. eller 14,4 prosent. Gjennomsnittsprisen pr. kg for iset torsk gikk opp fra kr. 23,47 til kr 26,91.

Omsætningen av frossen torsk er på omtrent samme nivå som 2011. Totalt ble det landet 4.509 tonn i 2012 mot 4.698 tonn i 2011. En liten nedgang fra i fjor på 189 tonn eller 4,0 prosent. Førstehåndsverdien gikk ned fra kr. 103,9 mill. i 2011 til kr. 85,4 mill. i 2012 - en nedgang på kr. 18,5 mill. eller 17,8 prosent. Gjennomsnittsprisen gikk ned med kr. 3,18 fra 22,13 i 2011 til 18,95 i 2012.

Torskefilèt

Det var omsatt 28,2 tonn torskefilèt i 2011 til en verdi av 1,3 mill. Kvantumet økte til 58,0 tonn i 2012 til en verdi av 3,2 mill. – en økning i kvantum på

105,6 tonn og økning i verdi på 142,1 prosent. Gjennomsnittsprisen gikk opp fra kr. 47,46 i 2011 til kr. 55,87 i 2012 en oppgang på hele 17,7 prosent.



### Sei

Levende sei.

Det var fisket 4.126 tonn i 2012 mot 2.658 tonn i 2011 - en oppgang på 55,2 prosent. Omsetningsverdien gikk opp fra kr. 11,0 mill. i 2011 til kr. 18,7 mill. i 2012, en oppgang på kr. 7,7 mill. eller 69,9 prosent. Gjennomsnittsprisen i 2012 økte fra kr. 4,14 til kr. 4,53.

Iset og frossen sei

Omsætningen av iset sei ble noe lavere enn året før. Det ble omsatt 1.008 tonn i 2012 kappet iset sei til en verdi av kr. 10,6 mill. I kvantum er dette en nedgang på 194 tonn fra 2011 - eller 16,3 prosent. Verdien gikk ned fra 2011 med kr. 1,1 mill. eller 9,2 prosent. Gjennomsnittsprisen pr. kg. for iset sei i 2012 gikk opp fra kr 9,75 til kr 10,55. Det ble omsatt 644 tonn av frossen sei til en verdi av kr. 8,6 mill. mot 453 tonn i 2011. Dette er en oppgang i kvantum med 191 tonn og oppgang i verdi på kr 1,7 mill. eller 25,4 prosent. For frossen sei var gjennomsnittsprisen i 2012 kr. 13,34 mot kr. 15,11 i 2011, en nedgang på kr. 1,77 eller 11,7 prosent.



### Blåveite

Omsætningen av blåveite har gått betydelig opp, kvantumet gikk opp fra 288 tonn i 2011 til 452 tonn i 2012. En oppgang på 163 tonn eller 56,7 prosent. Verdien i 2011 var på kr. 9,5 mill. som økte til kr. 14,1 mill. i 2012, en oppgang på kr. 4,6 mill. eller 49,2 prosent. Gjennomsnittsprisen gikk ned fra kr 32,91 i 2011 til kr 31,34 i 2012.



### Breiflabb

I 2012 ble det landet 139 tonn breiflabb sløyd m/hode og 59 tonn breiflabbhaler til en totalverdi på 8,2 mill. - mot 84 tonn breiflabb sløyd m/hode og 61 tonn breiflabbhaler i 2011 til en verdi av 7,4 mill. Gjennomsnittsprisen for breiflabb sløyd m/hode gikk ned fra kr 31,56 i 2011 til kr 24,82 i 2012. Halene gikk opp fra kr 78,57 i 2011 til kr 79,86 i 2012.



### Hyse

Iset og frossen hyse

Det ble i 2012 landet 235 tonn iset hyse til en verdi av kr. 2,8 mill. - dette er en nedgang fra 2011 på 64 tonn eller 21,3 prosent og verdimessig en nedgang på kr. 0,7 mill. eller 21,3 prosent. Gjennomsnittsprisen er lik i begge de 2 siste årene kr. 11,72.

Omsatt kvantum av frossen hyse har gått opp igjen etter «en dukk» i 2011. Det ble landet 4.036 tonn frossen hyse i 2012 til en verdi av kr. 64,3 mill. Dette er en oppgang på 606 tonn eller 17,7 prosent og verdien er gikk opp med 11,7 mill. som tilsvarer 22,3 prosent. Gjennomsnittsprisen gikk opp fra kr. 15,33 i 2011 til kr. 15,93 i 2012.

Frossen hysefilèt

Det er landet 56 tonn frossen hysefilèt i 2012 til en verdi av 1,2 mill. Gjennomsnittsprisen var kr 21,78. I 2011 var det landet 22 tonn hysefilèt til en verdi av 0,8 mill. snittpris kr 35,17.



### Lysing

Det ble landet 166 tonn i 2012 mot 193 tonn i 2011. Verdien gikk ned fra kr. 2,9 mill. i 2011 til kr. 2,4 mill i 2012, en nedgang på kr. 0,5 mill. eller 17,1 prosent. Gjennomsnittsprisen gikk ned fra kr. 14,95 i 2011 til kr. 14,44 i 2012.

### Taskekrabbe

Det ble en økning på 25 tonn til 397 tonn i 2012. Verdien av krabbe var omtrent samme verdi som 2011 kr. 3,8 mill.



### Uer

I 2012 ble det landet 33 tonn iset rund uer i lagets distrikt til en verdi av 0,6 mill. Gjennomsnittsprisen var på kr.16,91 som var en kraftig nedgang på kr 4,84.

Omsetning av frossen uer var på 91 tonn, som er en nedgang på 7 tonn. Verdien er på samme nivå som året før kr 1,9 mill. Gjennomsnittsprisen for frossen uer var kr 21,69 - en oppgang på kr 2,03 fra året før.



### Steinbit

Grå-, flekk- og blåsteinbit er mesteparten bifangst for auto-lineflåten. Interesse for direktefiske etter blåsteinbit varierer sterkt fra år til år.

### Gråsteinbit

Det ble landet 25 tonn i 2012 mot 38 tonn i 2011. Gjennomsnittsprisen var på kr 11,35 en nedgang på kr 1,64 fra året før.

### Flekksteinbit

I 2012 ble det landet 345 tonn i 2012 mot 282 tonn i 2011 - en oppgang på 63 tonn eller 22 prosent. Verdien gikk opp fra kr. 5,0 mill. i 2011 til kr. 5,7 mill. i 2012 - en oppgang på kr. 0,7 mill eller 13 prosent. Gjennomsnittsprisen gikk ned fra kr. 17,92 i 2011 til kr. 16,57 i 2012, en nedgang på kr. 1,35 eller 7,5 prosent.

### Blåsteinbit

Det ble landet 365 tonn i 2012 mot 130 tonn i 2011 - en oppgang på 234 tonn. Verdien i 2012 er på kr. 1,6 mill. mot kr. 1,0 mill. i 2011 - en oppgang på kr. 0,6 mill. eller 64 prosent. Gjennomsnittsprisen har gått ned fra kr. 7,54 i 2011 til kr. 4,41 i 2012 - en nedgang på kr. 3,12 eller 41 prosent.



### Leppefisk

Fisket etter leppefisk har blitt et meget godt og lønnsomt fiske for kystfiskerne. Laget omsatte 245 tonn i 2012 - mot 268 tonn i 2011. Verdien økte fra kr 45,4 mill. til kr 49,1 mill. i 2012. Snittprisen økte fra kr 169,41 i 2011 til kr 199,95 i 2012 - en økning på kr 30,53. I fisket benyttes både teiner og ruser. Myndighetene innførte reguleringer i fisket fra og med 2011.



### Tang og tare

Omsetningen av tang og tare gjennom salgslagene er på plass fra og med 2011. Kvantumet har økt kraftig og er i 2012 kommet opp i 34.621 tonn som er en oppgang på 12.711 tonn fra 2011, men verdien var bare på kr 6,5 mill. Snittprisen pr. kg var kr 0,19.



## LAGETS ØKONOMI

Etter en brutto omsetning på kr. 461,2 mill. som gav provisjonsinntekter på kr. 5,6 mill., og andre inntekter på kr. 603.603,- er regnskapet gjort opp med et overskudd etter skatt på kr. 2.480.993,-.

I statistikkene vil der være differanse i bruttoomsetning i forhold til årsregnskapet, dette skyldes at statistikkene viser omsetning i en 52 ukers periode.

Styret mener at årsregnskapet gir et rettviseende bilde av lagets eiendeler og gjeld, finansielle stilling og resultat.

Etter regnskapsårets utgang er det ikke inntrått forhold som er av betydning for vurdering av resultatregnskapet og balanse.

Ledige likvider som laget disponerer er nyttet i ordinær drift.

Forøvrig vises til regnskapet for år 2012.

## SLUTTORD

Salgslaget hadde ved årsskiftet 5 ansatte hvorav 2 på deltid.

Selskapet har som politikk at det ikke skal forekomme forskjellsbehandling grunnet kjønn, av 5 ansatte er 4 kvinner.

Antall sykedager har vært 2 dager.

Arbeidsmiljøet må betegnes som godt.

Virksomhetens bransje medfører verken forurensning eller utslipp som kan være til skade for det ytre miljø.

I samsvar med regnskapslovens

§ 3-3 bekreftes det at forutsetningen om fortsatt drift er lagt til grunn ved utarbeidelsen av regnskapet.

Utgangspunktet for styrets arbeid vil være å sikre fiskerne gode priser og betalingsbetingelser, samt like muligheter innenfor omsetningssystemene – avhengig av de rammebetingelser som myndighetene måtte vedta.

Styret takker lagets ansatte for det arbeidet som er utført i det året som ligger bak oss. Videre vil styret takke medlemmer, faglag, myndigheter og andre samarbeidspartnere for et godt og konstruktivt samarbeid i året som har gått og håper på et fortsatt godt samarbeid i årene fremover.

Måløy, 11. mars 2013.

Jakob M. Jakobsen  
Styrets leder  
sign.

Geir Ove Borgundvåg  
Styrets nestleder  
sign.

Johnny Ytrøy  
Styremedlem  
sign.

Bjørn Årdal  
Styremedlem  
sign.

Bjørn Nygård  
Styremedlem  
sign.

Johannes S. Røttingen  
Styremedlem  
sign.

Magnar Aasebø  
Direktør  
sign.

## RESULTATREGNSKAP

<b>Driftsinntekter</b>	<b>Note</b>	<b>2012</b>	<b>2011</b>
Brutto omsetning gjennom laget		461 245 150	423 349 524
Lagsprovisjon		5 568 036	5 239 826
Annen driftsinntekt		603 603	622 909
<b>Sum driftsinntekter</b>		<b>467 416 789</b>	<b>429 212 259</b>
<b>Driftskostnader</b>			
Brutto fiskekjøp		461 245 150	423 349 524
Lønnskostnad	4,5	3 010 944	3 397 854
Avskrivning	7	220 489	220 000
Annen driftskostnad	4	1 094 551	1 464 837
<b>Sum driftskostnader</b>		<b>465 571 134</b>	<b>428 432 215</b>
<b>Driftsresultat</b>		<b>1 845 655</b>	<b>780 044</b>
<b>Finansinntekter og finanskostnader</b>			
Inntekt på andre investeringer		1 962	11 875
Annen finansinntekt		1 509 144	1 224 327
Annen finanskostnad		3 950	8 780
<b>Netto finansposter</b>		<b>1 507 156</b>	<b>1 227 422</b>
<b>Ordinært resultat før skattekostnad</b>		<b>3 352 811</b>	<b>2 007 466</b>
Skattekostnad på ordinært resultat	8	871 818	646 161
<b>Årsresultat</b>		<b>2 480 993</b>	<b>1 361 305</b>
<b>Overføringer og disponeringer</b>			
Overføringer annen egenkapital, hvorav kr 248.000 til bunden egenkapital i.h.t vedtekter	2	2 480 993	1 361 305

## BALANSE PER 31. DESEMBER

<b>Anleggsmidler</b>	<b>Note</b>	<b>2012</b>	<b>2011</b>
<i>Immaterielle eiendeler</i>			
Utsatt skattefordel	8	269 030	233 680
Sum immaterielle eiendeler		269 030	233 680
<i>Varige driftsmidler</i>			
Tomter, bygninger og annen fast eiendom	7	5 707 522	5 847 511
Driftsløsøre, inventar, verktøy, kontormaskiner ol	7	29 500	80 000
Sum varige driftsmidler		5 737 022	5 927 511
<i>Finansielle anleggsmidler</i>			
Investeringer i aksjer og andeler	6	314 000	311 000
Sum finansielle anleggsmidler		314 000	311 000
Sum anleggsmidler		6 320 052	6 472 191
<b>Omløpsmidler</b>			
<i>Fordringer</i>			
Kundefordringer	3	60 964 260	46 858 763
Andre fordringer	1	1 433 809	629 300
Sum fordringer		62 398 069	47 488 063
Bankinnskudd, kontanter og lignende	9	18 036 954	28 136 301
Sum omløpsmidler		80 435 023	75 624 364
Sum eiendeler		86 755 075	82 096 555
<b>Egenkapital</b>			
<i>Innskutt egenkapital</i>			
Annen innskutt egenkapital	2	955 305	955 305
Sum innskutt egenkapital		955 305	955 305
<i>Opptjent egenkapital</i>			
Annen egenkapital	2	29 329 759	26 848 766
Sum opptjent egenkapital		29 329 759	26 848 766
Sum egenkapital		30 285 064	27 804 071

## BALANSE PER 31. DESEMBER

Gjeld	Note	2012	2011
<i>Avsetninger for forpliktelser</i>			
Pensjonsforpliktelser	5	211 188	549 507
Sum avsetning for forpliktelser		211 188	549 507
<i>Kortsiktig gjeld</i>			
Leverandørgjeld	1	44 716 948	43 443 569
Betalbar skatt	8	1 477 987	1 212 459
Skyldige offentlige avgifter	9	277 282	295 166
Annen kortsiktig gjeld	10	9 786 606	8 791 783
Sum kortsiktig gjeld		56 258 823	53 742 977
Sum gjeld		56 470 011	53 742 977
Sum egenkapital og gjeld		86 755 075	82 096 555

31. desember 2012.

Jakob Magnar Jakobsen  
Styrets leder

Geir Ove Borgundvåg  
Styrets nestleder

Bjørn Andre Weltzien Årdal  
Styremedlem

Johannes Sedahl Røttingen  
Styremedlem

Johnny Andre Ytreøy  
Styremedlem

Bjørn Nygård  
Styremedlem

Magnar Aasebø  
Direktør

## KONTANTSTRØMOPPSTILLING

Kontantstrømmer fra operasjonelle aktiviteter	Note	2012	2011
Resultat før skattekostnad		3 352 811	2 007 466
Periodens betalte skatt		-641 640	-823 823
Ordinære avskrivninger		220 489	220 000
Endring i kundefordringer og leverandørgjeld		-12 832 118	19 230 323
Forskjeller i pensjonsmidler/-forpliktelser		-338 319	0
Endring i andre tidsavgrensningsposter		172 430	1 346 148
Netto kontantstrøm fra operasjonelle aktiviteter		-10 066 347	21 980 114
<b>Kontantstrømmer fra investeringsaktiviteter</b>			
Utbetalinger ved kjøp av varige driftsmidler		-30 000	0
Utbetalinger ved kjøp av aksjer og andeler i andre foretak		-3 000	0
Innbetalt på kortsiktige og langsiktige fordringer		0	40 000
Netto kontantstrøm fra investeringsaktiviteter		-33 000	40 000
Netto endring i likvider i året		-10 099 347	22 020 114
Kontanter og bankinnskudd per 01.01		28 136 301	6 116 187
Kontanter og bankinnskudd per. 31.12		18 036 954	28 136 301

## NOTER TIL REGNSKAPET FOR 2012

### Note 1 - Regnskapsprinsipper

Årsregnskapet er satt opp i samsvar med regnskapslovens bestemmelser og god regnskapsskikk. Selskapet har i året endret prinsipp og fjorårstallene er omarbeidet tilsvarende.

#### Salgsinntekter

Inntektsføring ved salg av varer skjer på leveringstidspunktet. Tjenester inntektsføres i takt med utførelsen. Andelen av salgsinntekter som knytter seg til fremtidige serviceytelser balanseføres som uopptjent inntekt ved salget, og inntektsføres deretter i takt med levering av ytelsene.

#### Klassifisering og vurdering av balanseposter

Omløpsmidler og kortsiktig gjeld omfatter poster som forfaller til betaling innen ett år etter balansedagen, samt poster som knytter seg til varekretsløpet. Øvrige poster er klassifisert som anleggsmiddel/langsiktig gjeld.

Omløpsmidler vurderes til laveste av anskaffelseskost og virkelig verdi. Kortsiktig gjeld balanseføres til nominelt beløp på etableringstidspunktet.

Anleggsmidler vurderes til anskaffelseskost, men nedskrives til virkelig verdi ved verdifall som ikke forventes å være forbigående. Anleggsmidler med begrenset økonomisk levetid avskrives planmessig. Langsiktig gjeld balanseføres til nominelt beløp på etableringstidspunktet.

#### Fordringer

Kundefordringer og andre fordringer er oppført i balansen til pålydende etter fradrag for avsetning til forventet tap. Avsetning til tap gjøres på grunnlag av individuelle vurderinger av de enkelte fordringene. I tillegg gjøres det for øvrige kundefordringer en uspesifisert avsetning for å dekke antatt tap.

#### Varige driftsmidler

Varige driftsmidler balanseføres og avskrives over driftsmidlets forventede økonomiske levetid. Direkte vedlikehold av driftsmidler kostnadsføres løpende under driftskostnader, mens påkostninger eller forbedringer tillegges driftsmidlets kostpris og avskrives i takt med driftsmidlet. Dersom gjenvinnbart beløp av driftsmiddelet er lavere enn balanseført verdi foretas nedskrivning til gjenvinnbart beløp. Gjenvinnbart beløp er det høyeste av netto salgsverdi og verdi i bruk. Verdi i bruk er nåverdien av de fremtidige kontantstrømmene som eien delen vil generere.

#### Skatter

Skattekostnad består av betalbar skatt og endring i utsatt skatt. Utsatt skatt/skattefordel er beregnet på alle forskjeller mellom regnskapsmessig og skattemessig verdi på eiendeler og gjeld. Utsatt skatt er beregnet med 28 prosent på grunnlag av de midlertidige forskjeller som eksisterer mellom regnskapsmessige og skattemessige verdier, samt skattemessig underskudd til fremføring ved utgangen av regnskapsåret Netto utsatt skattefordel balanseføres

i den grad det er sannsynlig at denne kan bli nyttgjort. Betalbar skatt og utsatt skatt er regnskapsført direkte mot egenkapitalen i den grad skattepostene relaterer seg til egenkapitaltransaksjoner.

#### Pensjoner

Pensjonskostnader og pensjonsforpliktelser beregnes etter lineær opptjening basert på forventet sluttlønn. Beregningen er basert på en rekke forutsetninger herunder diskonteringsrente, fremtidig regulering av lønn, pensjoner og ytelser fra folketrygden, fremtidig avkastning på pensjonsmidler samt aktuariemessige forutsetninger om dødelighet og frivillig avgang. Pensjonsmidler er vurdert til virkelig verdi og fratrukket i netto pensjonsforpliktelser i balansen. Endringer i forpliktelsen som skyldes endringer i pensjonsplaner fordeles over antatt gjenværende opptjeningstid. Endringer i forpliktelsen og pensjonsmidlene som skyldes endringer i og avvik i beregningsforutsetningene (estimatendringer) fordeles over antatt gjennomsnittlig gjenværende opptjeningstid hvis avvikene ved årets begynnelse overstiger 10 prosent av det største av brutto pensjonsforpliktelser og pensjonsmidler.

#### Kontantstrømpoppstilling

Kontantstrømpoppstillingen er utarbeidet etter den indirekte metode. Kontanter og kontantekvivalenter omfatter kontanter, bankinnskudd og andre kortsiktige, likvide plasseringer.

### Note 2 - Egenkapital

	Andeler	Bunden egenkapital	Annen egenkapital	Sum
Egenkapital 31.12.	955 305	3 430 000	24 923 578	28 353 578
Prinsippendringer	0	0	-549 507	-549 507
Egenkapital 01.01.	955 305	3 430 000	24 374 071	27 804 071
Årsresultat	0	248 000	2 232 993	2 480 993
Egenkapital 31.12.	955 305	3 678 000	26 607 064	30 285 064

Prinsippendingen knytter seg til bokføring av pensjonsforpliktelsen.



### Note 3 - Fordringer vedrørende fiskekjøp/kundefordringer

	2012	2011
Kundefordringer til pålydende	62 070 285	47 964 788
Avsatt til dekning av tap på fordring	-1 106 025	-1 106 025
Sum kundefordringer	60 964 260	46 858 763

### Note 4 - Lønnskostnader, antall ansatte, lån til ansatte og godtgjørelse til revisor

Lønnskostnader	2012	2011
Lønninger	2 443 734	2 539 031
Arbeidsgiveravgift	346 882	344 539
Pensjonskostnader	182 052	447 306
Andre ytelser	38 276	66 978
Sum	3 010 944	3 397 854

Selskapet har i regnskapsåret sysselsatt totalt 5 årsverk.

Ytelser til ledende personer	Daglig leder	Styret
Lønn	857 569	248 050
Pensjonsutgifter	101 807	0
Annen godtgjørelse	9 878	0

Godtgjørelse til revisor er fordelt på følgende:

	2012
Lovpålagt revisjon	48 500
Andre attestasjonstjenester	16 000

Merverdiavgift er ikke inkludert i revisjonshonoraret.

### Note 5 - Pensjoner

Selskapet er pliktig til å ha tjenestepensjonsordning etter lov om obligatorisk tjenestepensjon. Selskapets pensjonsordninger tilfredsstiller kravene i denne lov.

Selskapet har pensjonsordninger som omfatter i alt 6 personer. Ordningene gir rett til definerte fremtidige ytelser. Disse er i hovedsak avhengig av antall opptjeningsår, lønnsnivå ved oppnådd pensjonsalder og størrelsen på ytelsene fra folketrygden. Forpliktelsene er dekket gjennom et forsikringselskap.

	2012	2011
Nåverdi av årets pensjonsopptjening	147 512	
Rentekostnad av pensjonsforpliktelsen	147 655	
Administrasjonskostnader	77 341	
Avkastning på pensjonsmidler	-148 648	
Periodisert arbeidsgiveravgift	31 564	
Netto pensjonskostnad	255 424	

Opptjente pensjonsforpliktelser	4 037 163	3 931 551
Beregnete pensjonsforpliktelser	4 037 163	3 931 551
Pensjonsmidler (til markedsverdi)	3 849 679	3 449 949
Ikke resultatført virkning av estimatavvik	-2 731	0
Arbeidsgiveravgift	26 435	67 906
Netto pensjonsforpliktelse	211 188	549 508

Økonomiske forutsetninger:

Diskonteringsrente	4,2 %	3,8 %
Forventet lønnsregulering/pensjonsøkning/G-regulering	3,2 %	3,2 %
Forventet avkastning på fondsmidler	4,0 %	4,1 %
Forventet årlig lønnsvekst	3,5 %	3,5 %
Forventet årlig regulering av pensjoner under utbetaling	0,2 %	0,1 %

De aktuarmessige forutsetningene er basert på vanlige benyttede forutsetninger innen forsikring når det gjelder demografiske faktorer.

## Note 6 - Aksjer og andeler i andre selskaper

Selskap	Anskaff.kost	Bokført verdi	Markedsverdi
AS Norges Handels og Sjøfartstidende	306 000	306 000	198 000
Nordfjord Vekst AS	3 000	3 000	3 000
	<u>309 000</u>	<u>309 000</u>	<u>201 000</u>

Aksjene i AS Norges Handels og Sjøfartstidende er bokført til kostpris da verdifallet vurderes å være forbigående.

Selskapet eier en andel i Catch Certificate SA som er bokført til kostpris, 5.000 NOK.

## Note 7 - Varige driftsmidler

	Tomter	Bygninger	Maskiner, inventar og EDB-utstyr	Sum
Anskaffelseskost 01.01.	900 000	6 929 885	1 487 470	9 317 355
Tilgang kjøpte driftsmidler	0	0	80 000	80 000
Tilskudd	0	0	-50 000	-50 000
Anskaffelseskost 31.12.	900 000	6 929 885	1 517 470	9 347 355
Akk.avskrivning 31.12.	0	-2 122 363	-1 487 970	-3 610 333
Balanseført pr. 31.12.	900 000	4 807 522	29 500	5 737 022
Årets avskrivninger	0	139 989	80 500	220 489

## Note 8 - Skatt

<i>Årets skattekostnad fordeler seg på:</i>	<b>2012</b>	<b>2011</b>
Betalbar skatt	907 448	641 881
Endring utsatt skatt	-35 350	4 280
Differanse tidligere avsatt	-281	-39
Årets totale skattekostnad	<u>871 818</u>	<u>646 161</u>
<i>Beregning av årets skattegrunnlag:</i>	<b>2012</b>	<b>2011</b>
Ordinært resultat før skattekostnad	3 352 811	2 007 466
Permanente forskjeller	1 142	26 729
3% av skattefrie inntekter etter fritaksmetoden	59	356
Tilbakeføring av inntektsført utbytte	-1 962	-11 874
Endring i midlertidige forskjeller	-423 257	-15 286
Årets skattegrunnlag	<u>2 928 793</u>	<u>2 007 391</u>
Betalbar skatt (28%) av årets skattegrunnlag	820 062	562 069
<i>Oversikt over midlertidige forskjeller</i>	<b>2012</b>	<b>2011</b>
Driftsmidler inkl goodwill	213 139	156 454
Utestående fordringer	-1 077 772	-1 106 025
Netto pensjonsforpliktelse som er ført i balansen	-211 188	-549 507
Skattemessig avsetning til pensjonspremie mv.	115 000	115 000
Sum	<u>-960 821</u>	<u>-1 384 078</u>
Netto midlertidige forskjeller pr 31.12	<u>-960 821</u>	<u>-1 384 078</u>
28% Utsatt skattefordel/Utsatt skatt	-269 030	-387 542
<i>Skatt i balansen fremkommer slik:</i>	<b>2012</b>	<b>2011</b>
Rest ikke utlignet 2007	570 539	570 539
Årets skatt	907 448	641 920
Sum	<u>1 477 987</u>	<u>1 212 459</u>

## Note 9 - Bankinnskudd

Bundne skattetrekksmidler utgjør

2012

139 195

## Note 10 - Annen kortsiktig gjeld

	2012	2011
Forskudd fra kunder	-3 990 000	-3 995 000
Produkt, struktur og kontrollavgift	-2 448 943	-1 929 289
Utgj. frakt inntrukket	-312 475	-312 475
Kontingentkostnader	-534 884	-348 876
Annen kortsiktig gjeld	-2 500 304	-2 206 142
Sum	-9 786 606	-8 791 782

**ÅRSMELDING 2012  
FRA KONTROLLNEMNDA I  
VEST-NORGES FISKESALSLAG  
TIL REPRESENTANTSKAPET 11. APRIL 2013.**

**Deltakere;**

**Ole Jonny Bellen**

**Rune Nilsen**

**Ole Svein Einebærholm**


Formann har vært invitert til samtlige styremøter etter representantskapsmøtet 2012. I tillegg har formann hatt kontakt med direktør i praktiske saker angående driften.

Kontrollnemnda har ingen merknader til måten laget har drevet sin virksomhet på i 2012, nemnda har heller ikke mottatt klager i løpet av året.

Nemnda har kontrollert saldoliste målt opp mot sikkerhetene som laget har overfor kjøperne.

Telefonmøte ble avholdt 08.03.2013.

Måløy, 8. mars 2013

  
Ole Jonny Bellen

  
Rune Nilsen

  
Ole Svein Einebærholm

Til selskapsmøtet i  
Vest Norges Fiskesalgslag SA

## REVISORS BERETNING

### Uttalelse om årsregnskapet

Vi har revidert årsregnskapet for Vest Norges Fiskesalgslag SA, som består av balanse per 31. desember 2012, resultatregnskap og kontantstrømpoppstilling for regnskapsåret avsluttet per denne datoen og en beskrivelse av vesentlige anvendte regnskapsprinsipper og andre noteopplysninger.

#### *Styrets og administrerende direktørs ansvar for årsregnskapet*

Styret og administrerende direktør er ansvarlig for å utarbeide årsregnskapet og for at det gir et rettviseende bilde i samsvar med regnskapslovens regler og god regnskapsskikk i Norge, og for slik intern kontroll som styret og administrerende direktør finner nødvendig for å muliggjøre utarbeidelsen av et årsregnskap som ikke inneholder vesentlig feilinformasjon, verken som følge av misligheter eller feil.

#### *Revisors oppgaver og plikter*

Vår oppgave er å gi uttrykk for en mening om dette årsregnskapet på bakgrunn av vår revisjon. Vi har gjennomført revisjonen i samsvar med lov, forskrift og god revisjonsskikk i Norge, herunder International Standards on Auditing. Revisjonsstandardene krever at vi etterlever etiske krav og planlegger og gjennomfører revisjonen for å oppnå betryggende sikkerhet for at årsregnskapet ikke inneholder vesentlig feilinformasjon.

En revisjon innebærer utførelse av handlinger for å innhente revisjonsbevis for beløpene og opplysningene i årsregnskapet. De valgte handlingene avhenger av revisors skjønn, herunder vurderingen av risikoene for at årsregnskapet inneholder vesentlig feilinformasjon, enten det skyldes misligheter eller feil. Ved en slik risikovurdering tar revisor hensyn til den interne kontrollen som er relevant for selskapets utarbeidelse av et årsregnskap som gir et rettviseende bilde. Formålet er å utforme revisjonshandlinger som er hensiktsmessige etter omstendighetene, men ikke for å gi uttrykk for en mening om effektiviteten av selskapets interne kontroll. En revisjon omfatter også en vurdering av om de anvendte regnskapsprinsippene er hensiktsmessige og om regnskapsestimatene utarbeidet av ledelsen er rimelige, samt en vurdering av den samlede presentasjonen av årsregnskapet.

Etter vår oppfatning er innhentet revisjonsbevis tilstrekkelig og hensiktsmessig som grunnlag for vår konklusjon.

*Konklusjon*

Etter vår mening er årsregnskapet for Vest Norges Fiskesalgslag SA avgitt i samsvar med lov og forskrifter og gir et rettviseende bilde av selskapets finansielle stilling per 31. desember 2012 og av dets resultater og kontantstrømmer for regnskapsåret som ble avsluttet per denne datoen i samsvar med regnskapslovens regler og god regnskapsskikk i Norge.

**Uttalelse om øvrige forhold***Konklusjon om årsberetningen*

Basert på vår revisjon av årsregnskapet som beskrevet ovenfor, mener vi at opplysningene i årsberetningen om årsregnskapet og forutsetningen om fortsatt drift er konsistente med årsregnskapet og i samsvar med lov og forskrifter.

*Konklusjon om registrering og dokumentasjon*

Basert på vår revisjon av årsregnskapet som beskrevet ovenfor, og kontrollhandlinger vi har funnet nødvendig i henhold til internasjonal standard for attestasjonsoppdrag (ISAE) 3000 «Attestasjonsoppdrag som ikke er revisjon eller forenklet revisorkontroll av historisk finansiell informasjon», mener vi at styret og administrerende direktør har oppfylt sin plikt til å sørge for ordentlig og oversiktlig registrering og dokumentasjon av selskapets regnskapsopplysninger i samsvar med lov og god bokføringskikk i Norge.

Måløy, 11. mars 2013  
ERNST & YOUNG AS



Odd Monsen  
statsautorisert revisor



**JOHANSEN SLIP & MEK.**

Ombygging - Vedlikehold - Slipping - Klassing  
Plasma skjæreteknologi - Dreining, fresing og  
hydraulikk - Kailengde: 150 meter

6710 Raudeberg - tlf. 57 85 29 20 - [www.johansenslip.no](http://www.johansenslip.no)

## **Revisjon & Rådgivning Skatt og Avgift Corporate Finance**

**Gate 1 nr. 77  
Postboks 384 – 6072 Måløy  
Tlf. 57 85 18 20  
Faks 57 85 05 53**

**ERNST & YOUNG**  
FROM THOUGHT TO FINISH

# Midt i leia!



**Måløy Havneservice as**

Postboks 132 – 6701 Måløy – Tlf.: 57 85 36 50 – Fax: 57 85 36 51



*Brödr. Tennebö*  
Postboks 3 – 6701 Måløy  
Telefon 57 85 25 55  
Fax 57 85 03 90

AGN

IS

BUNKERS

RENGJØRINGS-  
STASJON

3 HØYTRYKKS-  
VASKEMASKINER

- Fryselager med kapasitet til ca. 4.000 tonn
- Lasting/lossing av fryseskip - trålere - linebåter
- Transport av frysevarer/kjølevarer
- Måløyterminalen står klar til Deres disposisjon hele døgnet.



Postboks 58, 6701 Måløy  
Telefon 57 85 36 36 Telefax 57 85 19 01



sparebanken  
sogn og fjordane



**“No ligg framtida vår i familiebedrifta”**

Andreas og David Færøy Gåsvær

**Sparebanken Sogn og Fjordane - ei drivkraft for fiskeri**

**ssf.no**